

Projektplan Studierende

Name	<input type="text"/>	Klasse	<input type="text"/>
Vorname	<input type="text"/>	Handynr.	<input type="text"/>
E-mail	<input type="text"/>	Betreuer/in	<input type="text"/>

1. Orientierung Dieses Dokument dient der detaillierten Planung deiner Projektidee, der damit zusammenhängenden Arbeitsschritte und der Beurteilung durch die Betreuer/innen.

- 2. Aufträge**
- Nenne möglichst detailliert die Projektinhalte und notiere diese in den Feldern.
 - Nimm den ausgefüllten Projektplan an das erste vereinbarte Treffen mit deiner Betreuungsperson mit.
 - Besprich die Inhalte mit der Betreuungsperson und ergänze die Felder wenn nötig.
 - Du und die Betreuungsperson unterschreiben das Dokument. Es wird damit verbindlich.
 - Kopiere das Dokument zweimal. Eine Kopie erhält die Betreuungsperson, eine deponierst du im BegFö-Fach auf dem Sekretariat.

Projekttitel	<input type="text"/>		
Produkt	<input type="text"/>	Präsentationsform	<input type="text"/>

Detailplan	einzelne Arbeitsschritte / obligatorische Besprechungen	Termin	OK?
1.			
2.			
3.			
4.			
5.			
6.			
7.			
8.			
9.			
10.			


Verbindlichkeit Mir als Schüler/in ist bewusst, dass ich für die Einhaltung von Terminen, Vereinbarungen, die Recherche und Realisation des Produkts selbst verantwortlich bin.

Ort, Datum	Studierende/-r	Betreuer/-in
<input type="text"/>	<input type="text"/>	<input type="text"/>

Projektplan Studierende


1. Fragestellung

Welche Fragen interessieren dich? Was möchtest du herausfinden und vertiefen? Was ist für dich spannend, was fasziniert dich?




2. Lernziele

Was möchtest du ausprobieren, entdecken und lernen? Welche Fertigkeiten möchtest du anstreben?




3. Lernstand

Welche Fertigkeiten und Fähigkeiten bringst du bereits mit?



4. Gütekriterien

Nenne drei Kriterien, nach welchen deine Arbeit beurteilt werden kann.



5. Hilfen

Ausstellungen, Bücher, Institutionen, Medien, Personen, Software, Medien, etc.

